C – Statistiques judiciaires du Tribunal de la fonction publique

Activité générale du Tribunal de la fonction publique

1. Affaires introduites, clôturées, pendantes (2005-2007)

Affaires introduites

2. Pourcentage du nombre d'affaires par institutions défenderesses principales (2006-2007)
3. Langue de procédure (2006-2007)

Affaires clôturées

4. Arrêts et ordonnances – Formation de jugement (2007)
5. Sens de la décision (2007)
6. Référés prononcés: sens de la décision (2007)
7. Durée des procédures (2007)

Affaires pendantes au 31 décembre

8. Formation de jugement (2007)
9. Nombre de requérants (2007)

Divers

10. Décisions du Tribunal ayant fait l'objet d'un pourvoi devant le Tribunal de première instance (2006-2007)
11. Résultats des pourvois devant le Tribunal de première instance (2006-2007)

1. *Activité générale du Tribunal de la fonction publique*

Affaires introduites, clôturées, pendantes (2005-2007)[1]

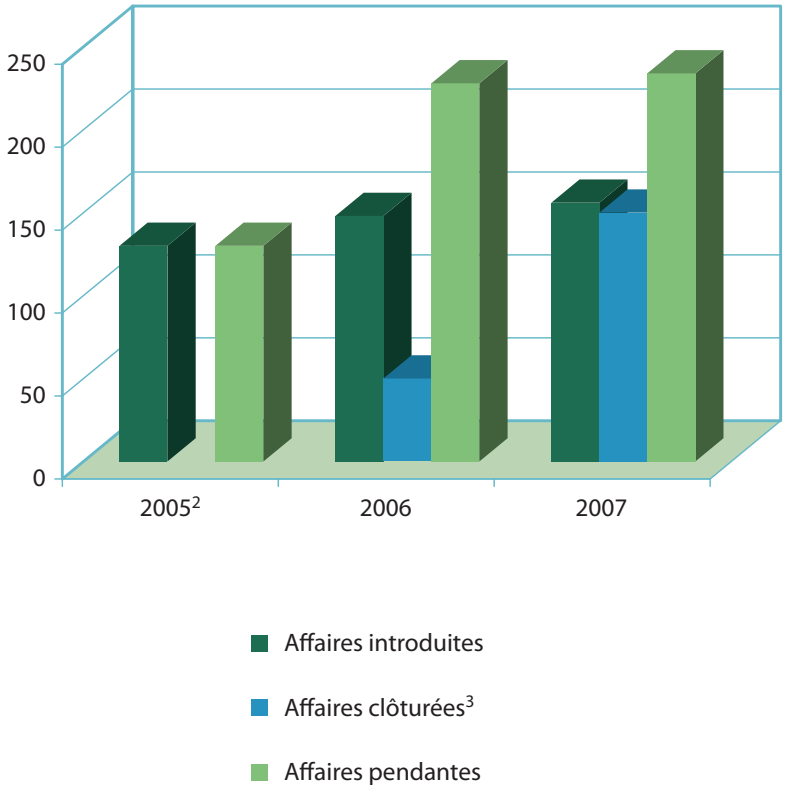

	2005[2]	2006	2007
Affaires introduites	130	148	157
Affaires clôturées[3]	0	50	150
Affaires pendantes	130	228	235[4]

1 Les chiffres mentionnés (chiffres bruts) indiquent le nombre total d'affaires indépendamment des jonctions pour cause de connexité (un numéro d'affaire = une affaire).

2 2005: Le Tribunal de première instance a renvoyé 117 affaires devant le Tribunal de la fonction publique nouvellement créé.
2006: Le Tribunal de première instance a renvoyé 1 affaire de plus devant le Tribunal de la fonction publique.

3 Sauf indication contraire, le présent tableau et les tableaux des pages suivantes prennent en compte, pour l'année 2007, toutes les procédures, sauf les procédures de référé. Avec les référés: 52 affaires en 2006 (plus 1 arrêt interlocutoire), 154 affaires en 2007 et 206 affaires au total.

4 Dont 77 affaires suspendues.

2. *Affaires introduites* – Pourcentage du nombre d'affaires par institutions défenderesses principales (2006-2007)

Pourcentage du nombre d'affaires introduites (2007)

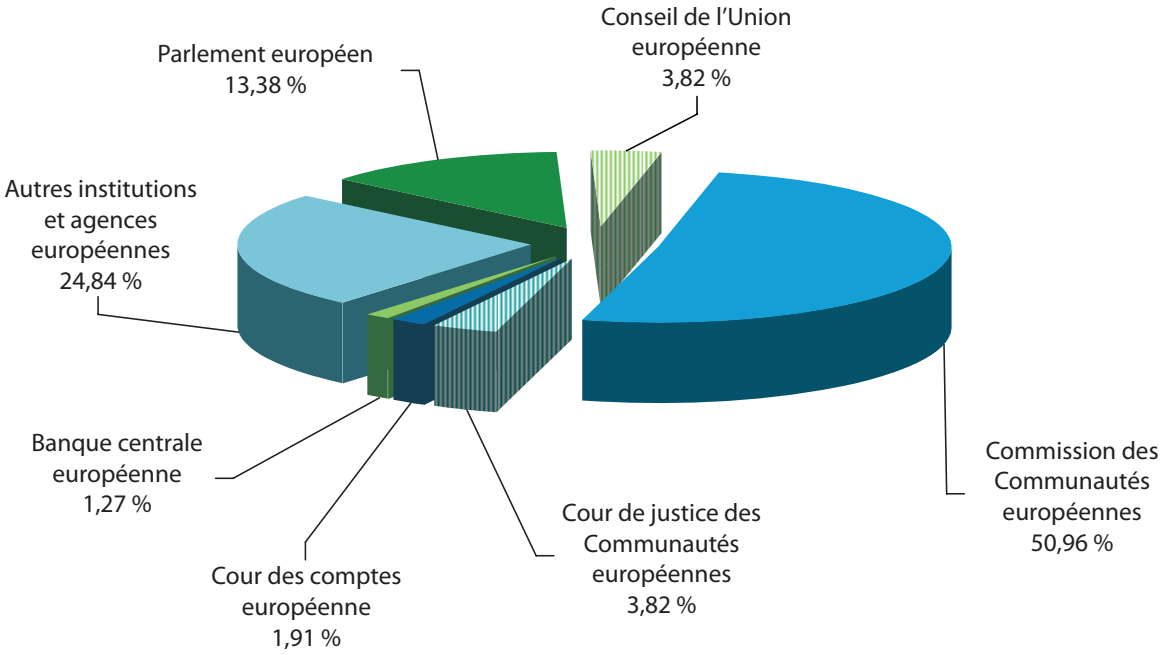

	2006	2007
Parlement européen	7,14 %	13,38 %
Conseil de l'Union européenne	6,07 %	3,82 %
Commission des Communautés européennes	75,00 %	50,96 %
Cour de justice des Communautés européennes	3,57 %	3,82 %
Cour des comptes européenne	1,79 %	1,91 %
Banque centrale européenne	1,07 %	1,27 %
Autres institutions et agences européennes	5,36 %	24,84 %
Total	**100,00 %**	**100,00 %**

3. *Affaires introduites* – Langue de procédure (2006-2007)

Répartition en 2007

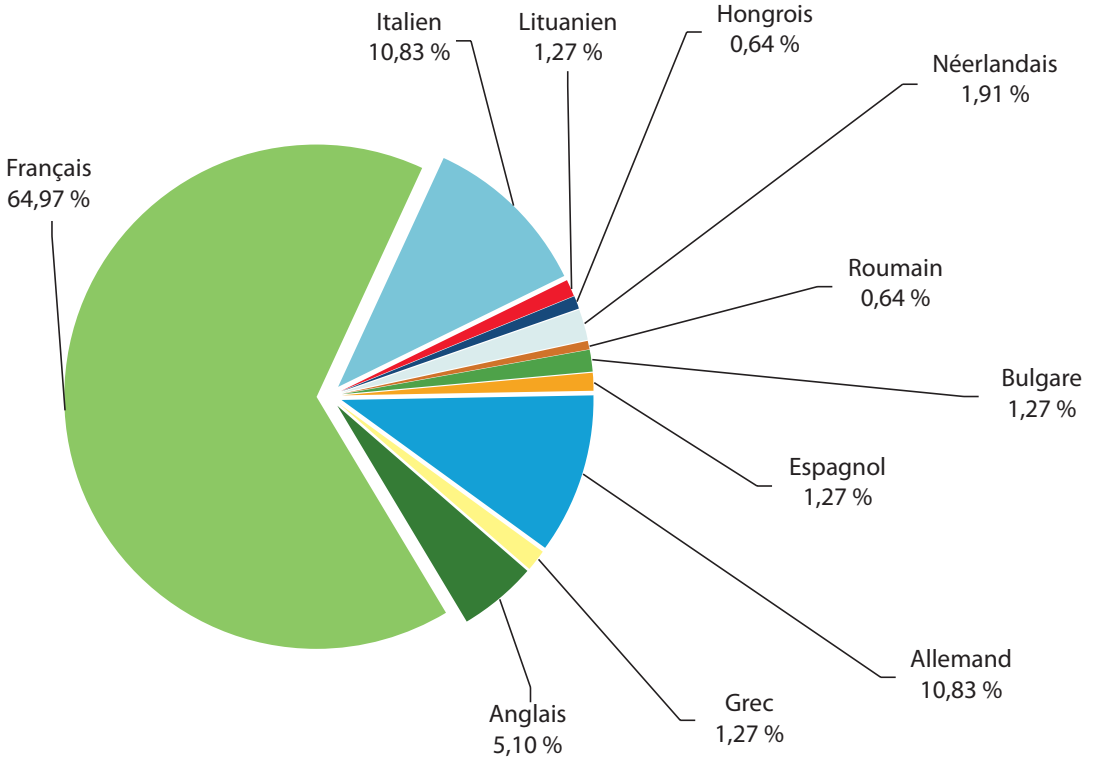

Langue de procédure	2006	2007
Bulgare	-	2
Espagnol	1	2
Allemand	2	17
Grec	3	2
Anglais	8	8
Français	113	102
Italien	10	17
Lituanien	-	2
Hongrois	2	1
Néerlandais	7	3
Roumain	-	1
Slovène	1	-
Finnois	1	-
Total	**148**	**157**

La langue de procédure reflète la langue dans laquelle l'affaire a été introduite et non pas la langue maternelle ou la nationalité du requérant.

4. *Affaires clôturées* – Arrêts et ordonnances – Formation de jugement (2007)

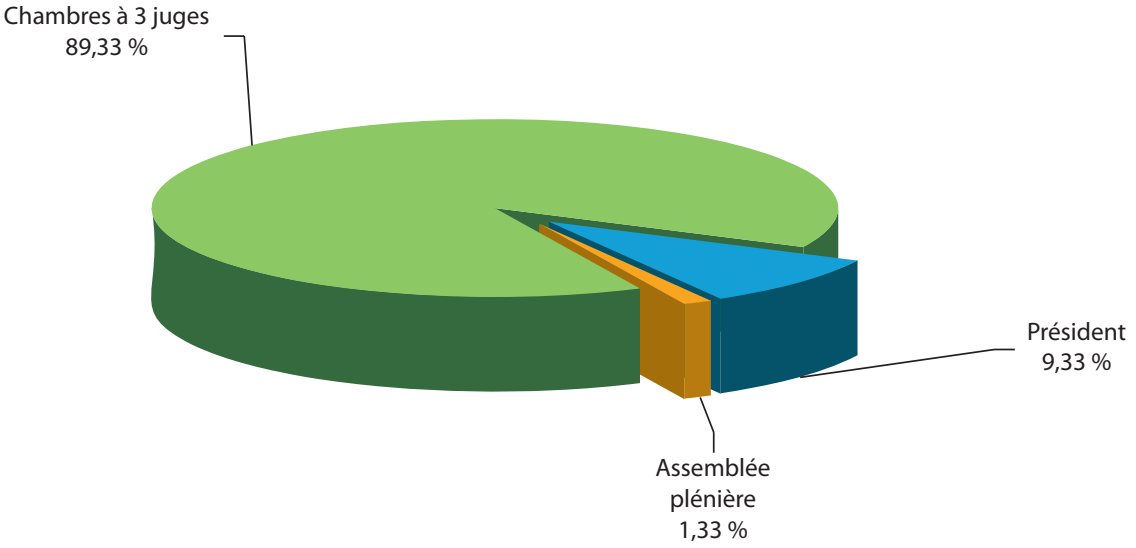

	Arrêts	Ordonnances mettant fin à l'instance[1]	Autres ordonnances	Total
Assemblée plénière	1	1	0	2
Chambres à 3 juges	65	48	21	134
Président	0	12	2	14
Total	**66**	**61**	**23**	**150**

[1] Ordonnances à caractère juridictionnel, clôturant la procédure, y inclus les ordonnances de radiation suite à un règlement à l'amiable entre les parties en conséquence d'une intervention du Tribunal de la fonction publique (autres que les ordonnances clôturant la procédure par radiation pour d'autres motifs).

5. *Affaires clôturées* – Sens de la décision (2007)

	Arrêts		Ordonnances				Total
	Annulation de la décision	Rejet du recours	Ordonnances (recours irrecevables ou manifestement irrecevables ou non fondés)	Règlements à l'amiable suite à l'intervention du Tribunal	Radiations pour autre motif	Autres	
Affectation/Réaffectation	1	1	2	1	2		7
Concours		3	6		1		10
Conditions de travail / Congés	1	2	2				5
Évaluation/Promotion	6	13	4		12		35
Pensions et allocations d'invalidité	3	6	4		1	1	15
Procédures disciplinaires		1					1
Recrutement/Nomination/ Classement en grade	7	4	6		5		22
Rémunération et indemnités	2	6	6	2	2		18
Résiliation du contrat d'un agent		3	3	1		1	8
Sécurité sociale/ Maladie professionnelle/ Accidents	4		4	2		2	12
AUTRES domaines que fonction publique	2	1		1			4
Total	**26**	**40**	**37**	**7**	**23**	**4**	**137**[1]

[1] S'ajoutent à ce chiffre 13 affaires clôturées en matière d'aide judiciaire ainsi que 4 ordonnances de référé.

6. Référés prononcés: sens de la décision (2007)

Nombre de référés	Sens de la décision	
	Annulation de la décision attaquée	Rejet/Confirmation de la décision attaquée
4		4

7. *Affaires clôturées* – Durée des procédures (2007)

Arrêts		Durée moyenne	Moyenne générale
Affaires introduites devant le Tribunal de la fonction publique	48	14,7	16,9
Affaires introduites devant le Tribunal de première instance[1]	18	22,7	
Total	**66**		
Ordonnances			
Affaires introduites devant le Tribunal de la fonction publique	72	7,6	10,3
Affaires introduites devant le Tribunal de première instance[1]	12	25,1	
Total	**84**		
TOTAL GÉNÉRAL	**150**		**13,2**

Les durées sont exprimées en mois et en dixièmes de mois.

[1] 2005: Le Tribunal de première instance a renvoyé 117 affaires devant le Tribunal de la fonction publique nouvellement créé.
2006: Le Tribunal de première instance a renvoyé 1 affaire de plus devant le Tribunal de la fonction publique.

8. *Affaires pendantes au 31 décembre –* Formation de jugement (2007)

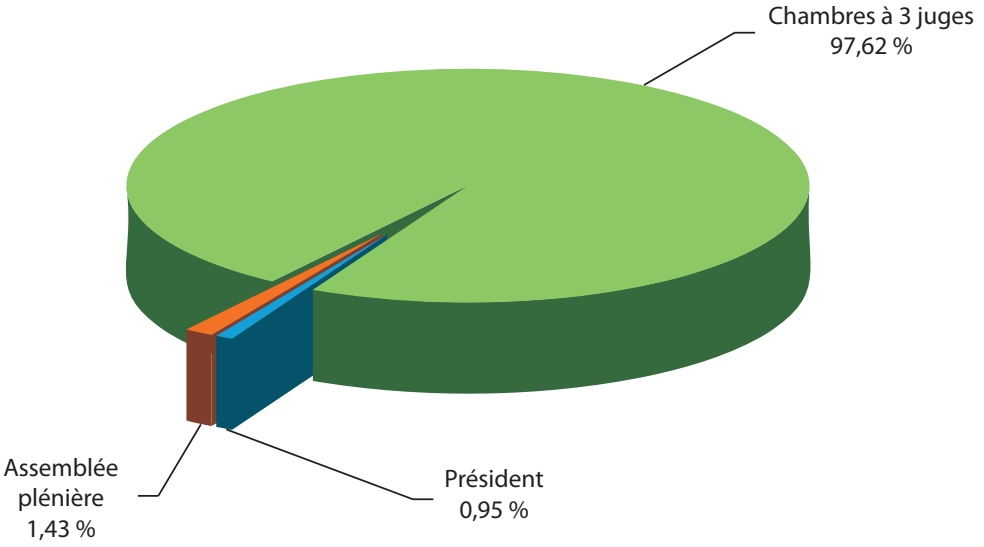

	2007
Assemblée plénière	3
Chambres à 3 juges	205
Président	2
Total	**210**[1]

[1] S'ajoutent à ce chiffre 25 affaires non attribuées.

9. *Affaires pendantes au 31 décembre* – Nombre de requérants (2007)

Affaires introduites regroupant le plus grand nombre de requérants dans une seule affaire

Nombre de requérants par affaire[1]	Domaines[2]
309	Statut – Pension – Application du coefficient correcteur calculé en fonction du coût moyen de la vie dans le pays de résidence
181	Statut – Recrutement – Agents contractuels – Durée des contrats, renouvellement et/ou prolongation déterminée ou indéterminée
143	Statut – Nominations – Candidats inscrits sur une liste de réserve antérieurement à l'entrée en vigueur du nouveau statut
76	Statut – Nominations – Requalification des contrats à durée déterminée en un seul contrat à durée indéterminée
59	Statut – Promotion – Exercice de promotion 2005 – Grades additionnels prévus par le nouveau statut
29	Statut – Nominations – Candidats inscrits sur une liste de réserve antérieurement à l'entrée en vigueur du nouveau statut
21	Statut – Agents contractuels – Révision du classement et de la rémunération
20	Statut – Pension – Bulletins de pension – Coefficient calculé en fonction du coût moyen de la vie dans le pays de résidence et non plus par rapport à la capitale de ce pays
19	Statut – Nominations – Classement en grade – Coefficient multiplicateur et suppression des points de promotion
15	Statut – Nominations – Candidats inscrits sur une liste de réserve antérieurement à l'entrée en vigueur du nouveau statut

Nombre total des requérants pour l'ensemble des affaires pendantes

Total des requérants	Total des affaires pendantes
1 267	235

[1] Les requérants ayant introduit plusieurs recours ont été comptés pour chaque recours introduit.

[2] Le terme «Statut» vise le statut des fonctionnaires des Communautés européennes et le régime applicable aux autres agents des Communautés européennes.

10. *Divers* – Décisions du Tribunal ayant fait l'objet d'un pourvoi devant le Tribunal de première instance (2006-2007)

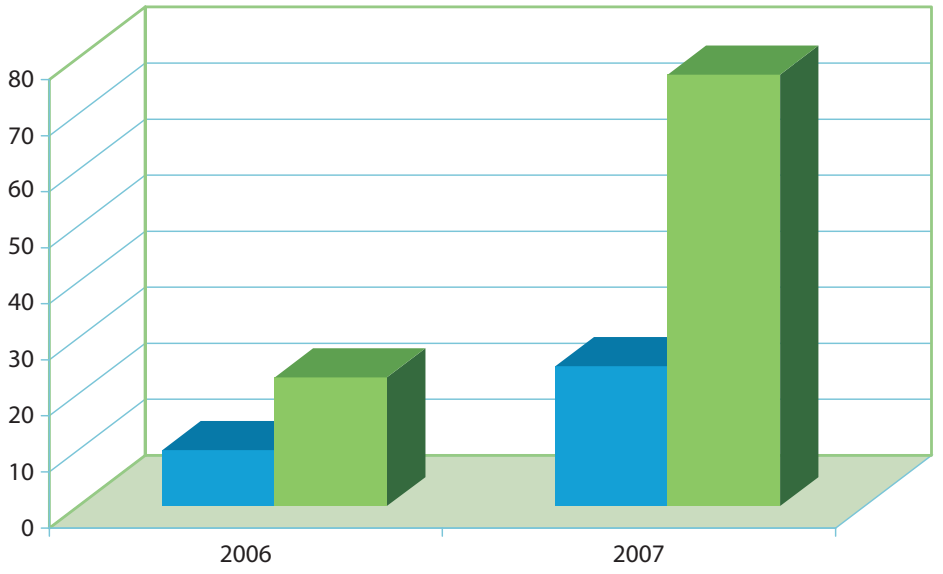

Nombre de décisions ayant fait l'objet d'un pourvoi[1]

Total des décisions attaquables[2]

	Nombre de décisions ayant fait l'objet d'un pourvoi[1]	Total des décisions attaquables[2]	Pourcentage de décisions ayant fait l'objet d'un pourvoi[3]
2006	10	23	43 %
2007	25	77	32 %

[1] Les décisions dans les affaires F-92/05 et F-17/05 ont chacune fait l'objet de deux pourvois.

[2] Total des décisions attaquables – arrêts et ordonnances d'irrecevabilité, de référé, de non-lieu et de rejet d'intervention – pour lesquelles le délai de pourvoi a expiré ou un pourvoi a été formé.

[3] En 2007, le pourcentage de décisions ayant fait l'objet d'un pourvoi correspond à 19 % du total des affaires clôturées, hors l'hypothèse du désistement unilatéral d'une des parties.
En 2006, il était de 21 %.

11. *Divers* – Résultats des pourvois devant le Tribunal de première instance (2006-2007)

Répartition en 2007

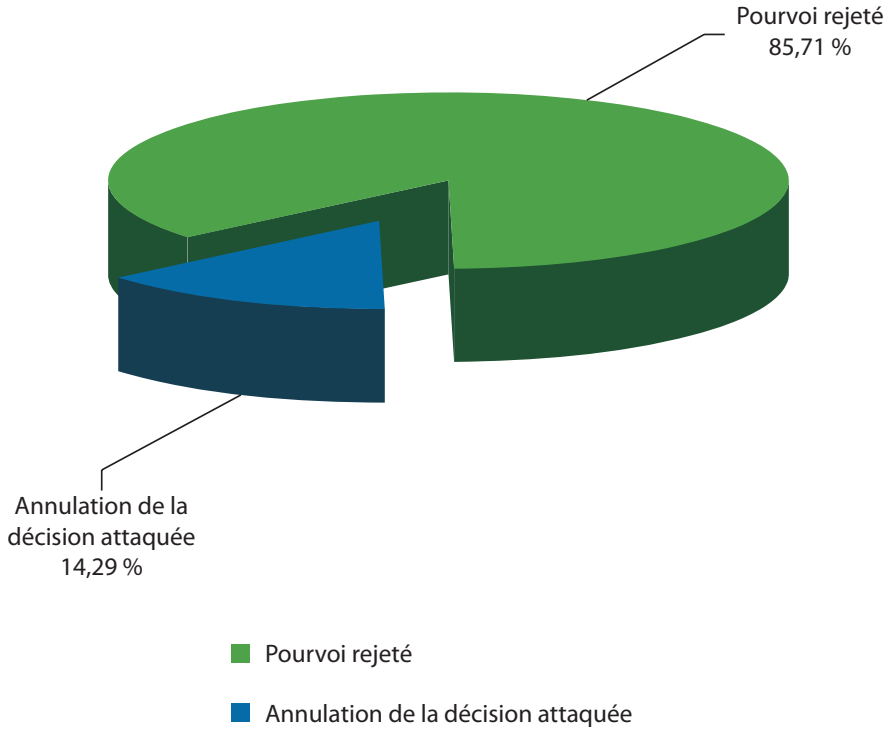

	Pourvoi rejeté	Annulation de la décision attaquée	Radiation/ Non-lieu	Total
2006	0	0	0	**0**
2007	6	1	0	**7**